Knowledge Management Readiness Assessment: Study Case of Human Capital Directorate – PT ANTAM (Persero) Tbk

Dia'lah Hokosuja Hutabalian, S.T., M.T.

Organization Effectiveness & Development Division, PT ANTAM (Persero) Tbk, Jakarta - Indonesia

dialah.hutabalian@antam.com

Abstract. The company needs to maintain and create knowledge assets originating from employees to be one of the keys to success in the era of knowledge economy. Knowledge assets owned enterprise employees need to be managed systematically in order to increase the leverage of the achievement of the target. Assessment of the level of readiness required an enterprise knowledge management to knowledge management better. One way of knowledge management readiness assessment through surveys. The study was confined to the Directorate of Human Capital & CSR PT ANTAM (Persero) Tbk using knowledge management assessment survey of nine competency-based models. Results of the assessment showed that the general level of preparedness of the organization is in its early stages so-so. Ninth organizational competence should be encouraged more strongly to increase leverage the achievement of value-added organization aligned with its business strategy. Assessment results are used for mapping organizational knowledge management company. One of the initiative is to build the capacity to create basic tallent pool and networking infrastructure through expertise locator to strengthen the foundation of knowledge management.

Keywords. Knowledge; knowledge based organization; expertise locator; knowledge management.

I. INTRODUCTION

A company may be superior and world-class quality in the era of knowledge economy, more dependent on the assets that are intangible (not shown) than the tangible (visible). With more advanced level of knowledge of the organization, the easier for the company to deal with change and win the competition.

Recognizing the importance of knowledge as the company's Intellectual Asset Management is committed to make ANTAM as a knowledge-based enterprises. In accordance with the corporate values which PIONEER, ANTAM has incorporated the functions of Knowledge Management (KM) in order to create a culture of learning and knowledge sharing within the organization. This commitment alone have poured in ANTAM KM objectives, namely:

- a. KM ANTAM aims to encourage interest and create a climate that supports learning and development program Human Capital Excellence.
- b. All human knowledge ANTAM managed and belong to the company, and used to support business processes, innovation and disseminated for the maximum benefit of the company.

KM development in ANTAM needs to be done systematically. One of them is the measurement of the level of maturity or readiness KM for identifying and analyzing the need for the KM better.

One method used is the method of 9 competencies Knowledge Management basen on Knowledge Based Organization.



II. PROCESS

Measurement of KM readiness aims to identify the readiness KM in ANTAM in being a Knowledge Based Organization.

Primary data collection activities conducted through KM Readiness Survey on 12-13 May 2015 with the main limitation on the perceptions of employees in the Directorate of Human Resources and in consideration of time and then the sample needs the addition of other samples at the Directorate.

Collecting data using techniques off line survey on 12 - 13 May 2015. The number of samples is 60 people. Focus limited to the Directorate of Human Resources. Figure 1 to 4 describe the profile of respondents when the survey was conducted.

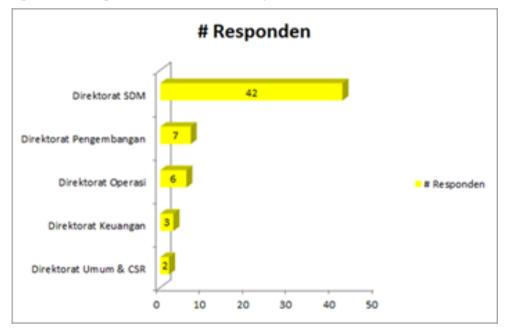


Figure 1. Respondents by Directorate

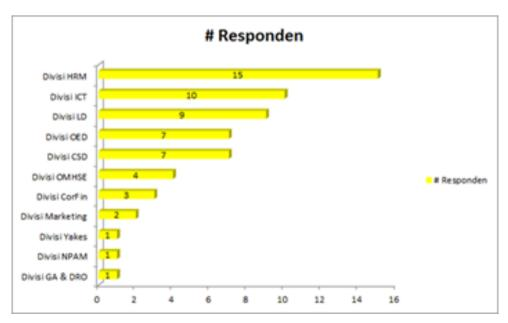


Figure 2. Respondents by Division



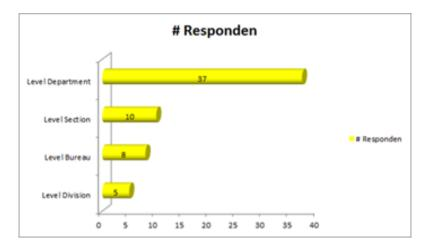


Figure 3. Respondents by Level Position

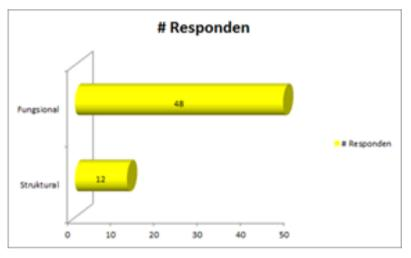


Figure 4. Respondents by role

The method used is the method of 9 frames knowledge management competencies as shown in Figure 5.

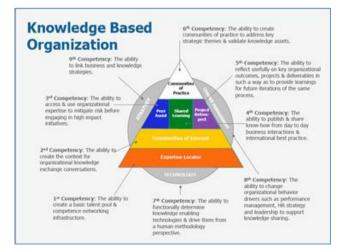


Figure 5. Method 9 frame knowledge management competencies



Survey using ordinal scale, so that the method of presenting the survey results using a more precise depiction of the respondent's answers. To give real meaning, then how to read the results of the survey follow the rules as shown in Figure 6.

Favorable 65% - 74 % Less than 20% Nurture Moderately Favorable 55% - 64% Less than 20% Enhance So-So Less than 55% Less than 20% Early warning So-So Any percent 20% - 24% Moderately Any percent 25%-39% Some improvement ne Unfavorable Any percent 30%-40% Major improvement ne		% Favorable	%Unfavorable	Recomendations
Moderately Favorable 55% - 64% Less than 20% Enhance So-So Less than 55% Less than 20% Early warning So-So Any percent 20% - 24% Moderately Some improvement network Moderately Any percent 25%-39% Some improvement network Unfavorable Any percent 30%-40% Major improvement network	ery Favorable	75% or higher	Less than 20%	Your strength (protect)
So-So Less than 55% Less than 20% Early warning So-So Any percent 20% - 24% Moderately Any percent 25%-39% Some improvement ne Unfavorable Any percent 30%-40% Major improvement ne	avorable	65% - 74 %	Less than 20%	Nurture
So-So Any percent 20% - 24% Moderately Any percent 25%-39% Some improvement ne Unfavorable Any percent 30%-40% Major improvementne	Inderately Favorable	55% - 64%	Less than 20%	Enhance
Moderately Any percent 25%-39% Some improvement ne Unfavorable Unfavorable 30%-40% Major improvementne	o-So	Less than 55%	Less than 20%	Early warning
Unfavorable Unfavorable Any percent 30%-40% Major improvementne	0-50	Any percent 20% - 249	6	
		Any percent	25%-39%	Some improvement needed
Very Unfavorable Any percent 40% or higher Urgent action needed	nfavorable	Any percent	30%-40%	Major improvementneeded
	ery Unfavorable	Any percent	40% or higher	Urgent action needed
Unfavorable So-So Favorable	Unfa	vorable	So-So	Favorable

Figure 6. Interpretation Guideline

1) The results of Expertise Locator dimension shown in figure 7 to figure 9.

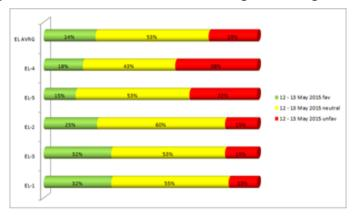


Figure 7. Average Dimension Expertise Locator

No_Quest	EL_Questions	Code	average	fav	neutral	unfay
9	Apakah Anda mengetahui siapa ahli (Expert) dari luar organisasi yang dapat dihubungi ketika Anda menghadapi permasalahan atau memiliki pertanyaan?	EL-4	4,1	18%	43%	38%
10	Ketika seorang ahli (Expert) pergi, apakah ada kebijakan untuk melakukan Exit Interview guna mendapatkan pengetahuan, pengalaman, dan jejaring profesionalnya (Network)?	EL-5	4,2	15%	53%	32%
7	Apakah koordinasi antar divisi dan wilayah berjalan dengan baik tanpa kendala?	EL-2	4,7	25%	60%	15%
8	Apakah Anda mengetahui siapa ahli (Expert) dari dalam perusahaan yang dapat dihubungi ketika Anda menghadapi permasalahan atau memiliki pertanyaan?	EL-3	4,8	32%	53%	15%
6	Apakah orang-orang yang ahli di bidangnya (Expert) berkoordinasi satu sama lain secara leluasa (tanpa kendala) pada saat jam kerja untuk membicarakan hal- hal terkait pekerjaan?	EL-1	4,9	32%	55%	13%
	Total Average		4,5	24%	53%	23%

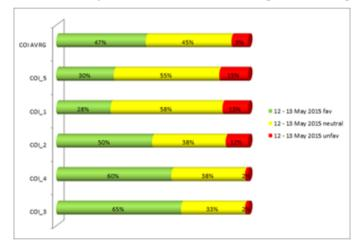
Figure 8. Question Expertise Locator and Response

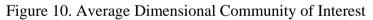
250

Code	Analisis	Potensi Pengembangan dan Perbeikan	Indikator
EL-4	Unfovorable tertinggi (38%)	Major improvement needed (Weakness)	Karyawan mengetahui siapa ahli (Expert) dari luar organisasi yang dapat dihubungi ketika Anda menghadapi permasalahan atau memiliki pertanyaan
EL-5	Unfavorable (32%)	Major improvement needed (Weakness)	Ketika seorang ahli (Expert) pengi, apakah ada kebijakan untuk melakukan Exit Interview guna mendapatkan pengetahuan, pengalaman, dan jejaring profesionalnya (Network)
EL-2	So-so namun Fovorable terendah ketiga (25%)	Early warning	Koordinasi antar divisi dan wilayah berjalan dengan baik tanpa kendala
El-3	So-so namun Fovoroble terendah keempat (32%)	Potensi pengembangan (Strength), early warning	Karyawan mengetahui siapa ahli (Expert) dari dalam perusahaan yang dapat dihubungi ketika Anda menghadapi permasalahan atau memiliki pertanyaan
EL-1	So-so namun Fovoroble terendah kelima (32%)	Potensi pengembangan (Strength), early warning	Orang-orang yang ahli di bidangnya (Expert) berkoordinasi satu sama lain secara leluasa (tanpa kendala) pada saat jam kerja untuk membicarakan hal-hal terkait pekerjaan

Figure 9. Critical Indicators - Expertise Locator

2) Results Dimensional Community of Interest is shown in figure 10 to figure 12.





No_Quest	COI_Questions	Code	average	fav	neutral	unfa
15	Apakah terdapat sesi Brainstorming mengenai cara-cara baru dalam operasional ANTAM?	coi_s	4,8	30%	55%	15%
11	Apakah Anda dan rekan-rekan didorong untuk berbicara secara informal/berdiskusi mengenai pekerjaan selama jam kerja?	COI_1	4,8	28%	58%	13%
12	Apakah lingkungan kerja (pengaturan ruang kerja) memudahkan Anda untuk berbicara dan berkomunikasi satu sama lain (misalnya: ada tempat untuk berdiskusi secara bebas)?	co1_2	5,1	50%	38%	12%
14 Apakah Anda mendapatkan kesempatan untuk mengemukakan pendapat, mengenai alternatif proses dalam melakukan sebuah pekerjaan?		COI_4	5,6	60%	38%	2%
13	Apakah Anda dan rekan kerja sering berkonsultasi satu sama lain mengenai pekerjaan yang Anda lakukan?	COI_3	5,7	65%	33%	2%
	Total Average	-	5,2	47%	45%	9%

Figure 11. Questions Community of Interest and Response



251

Code	Analisis	Potensi Pengembangan dan Perbaikan	Indikator
COI-5	So-so namun Favorable 30 %	Early warning	Ada sesi Brainstorming mengenai cara-cara baru dalam operasional ANTAM
COI-1	So-so namun Fovorable 28 %	Early warning	Anda dan rekan-rekan didorong untuk berbicara secara informal/berdiskusi mengenai pekerjaan selama jam kerja
COI-2	So-so namun Fovorable 50%	Potensi pengembangan	Lingkungan kerja (pengaturan ruang kerja) memudahkan Anda untuk berbicara dan berkomunikasi satu sama lain (misalnya: ada tempat untuk berdiskusi secara bebas)
COI-4	Moderately Favorable	Enhance	Karyawan mendapatkan kesempatan untuk mengemukakan pendapat, mengenai alternatif proses dalam melakukan sebuah pekerjaan
COI-3	Favorable	Nurture	Anda dan rekan kerja sering berkonsultasi satu sama lain mengenai pekerjaan yang Anda lakukan

Figure 12. Critical Indicators - Community of Interest

3) Results of Peer Assist Dimensions shown in figure 13 to 15.

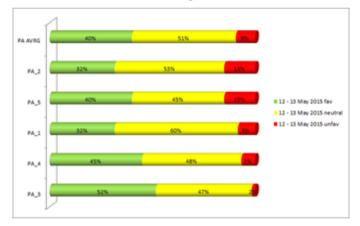


Figure 13. Average Dimension Peer Assist

No_Quest	PA_Questions	Code	average	fav	neutral	unfa
17	Apakah karyawan berpengalaman atau ahli (Expert) didorong untuk membantu karyawan yang kurang berpengalaman?	PA_2	4,7	32%	53%	1.5.9
20	Jika diperlukan, apakah organisasi juga melibatkan ahli-ahli (Expert) yang sudah 20 pensiun sebelum menjalankan proyek berisiko tinggi?		4,8	40%	45%	1.935
16	Apakah meminta bantuan dipandang sebagai perilaku yang positif sehingga didorong untuk dibiasakan agar menjadi budaya kerja?	PA_1	4,9	32%	60%	*
19	Apakah karyawan ahli (Expert) yang sudah memiliki pengalaman dalam mengerjakan proyek, dilibatkan dalam tim proyek yang baru dibentuk?		5,2	45%	48%	78
18	Ketika perusahaan membentuk tim proyek, apakah mempertimbangkan untuk melibatkan karyawan dari lintas divisi atau unit?	PA_3	5,4	52%	47%	2%
-	Total Average		5,0	40%	51%	.9%

Figure 14. Peer Assist Questions and Responses

Code	Analisis	Potensi Pengembangan dan Perbaikan	Indikator
PA-2	So-so namun Fovoroble 32 %	Early warning	Karyawan berpengalaman atau ahli (Expert) didorong untuk membantu karyawan yang kurang berpengalaman
PA-5	So-so namun Fovoroble 40 %	Early warning	Jika diperlukan, apakah organisasi juga melibatkan ahli-ahli (Expert) yang sudah pensiun sebelum menjalankan proyek berisiko tinggi
PA-1	So-so namun Fovorable 32%	Early warning	Meminta bantuan dipandang sebagai perilaku yang positif sehingga didorong untuk dibiasakan agar menjadi budaya kerja
PA-4	So-so namun Fovoroble 45%	Potensi pengembangan	Karyawan ahli (Expert) yang sudah memiliki pengalaman dalam mengerjakan proyek, dilibatkan dalam tim proyek yang baru dibentuk
PA-3	So-so namun Fovorable 52%	Potensi pengembangan	Ketika perusahaan membentuk tim proyek, apakah mempertimbangkan untuk melibatkan karyawan dari lintas divisi atau unit

Figure 15. Critical Indicators - Peer Assist

4) Results Shared Learning Dimensions shown in Figure 16 to Figure 18.

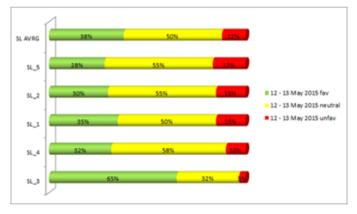


Figure 16. Average Dimension Shared Learning

lo_Quest	SL_Questions	Code	average	fav	neutral	unfas
25	Apakah kritik dan saran (terutama masalah teknis) yang diperoleh ditanggapi dengan pembuatan tools, teknik atau sistem untuk menghindari masalah tersebut terjadi kembali?	sL_S	4,8	28%	55%	17%
22	Apakah suatu proses, prosedur atau kebijakan baru yang dikembangkan di suatu wilayah atau unit disebarkan ke unit atau wilayah lainnya?	SL_2	4,7	30%	55%	15%
21	Apakah seluruh karyawan menyebarkan (sharing) atau mempublikasikan pengetahuan yang diperoleh dari pelatihan, seminar atau konferensi?	SL_1	4,9	35%	50%	15%
24	Apakah perusahaan menangkap kritik dan saran (feedback) dari supplier dan pelanggan untuk meningkatkan layanan?	SL_4	4,9	32%	58%	10%
23	Apakah tersedia portal intranet untuk mendapatkan dan mempublikasikan Best Practice atau berbagi pembelajaran di dalam organisasi?	sL_3	5,7	65%	32%	3%
	Total Average		5,0	38%	50%	1296

Figure 17. Shared Learning Question and Response

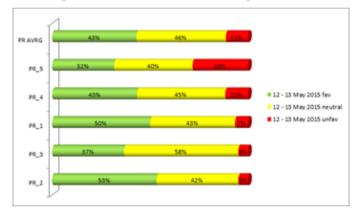


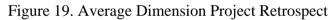
253

Code	Analisis	Potensi Pengembangan dan Perbaikan	Indikator
SL-5	So-so namun Favorable 28 %	Early warning	Kritik dan saran (terutama masalah teknis) yang diperoleh ditanggapi dengan pembuatan tools, teknik atau sistem untuk menghindari masalah tersebut terjadi kembali
SL-2	So-so namun Favorable 30%	Early warning	Suatu proses, prosedur atau kebijakan baru yang dikembangkan di suatu wilayah atau unit disebarkan ke unit atau wilayah lainnya
SL-1	So-so namun Fovoroble 35%	Early warning	Seluruh karyawan menyebarkan (sharing) atau mempublikasikan pengetahuan yang diperoleh dari pelatihan, seminar atau konferensi
SL-4	So-so namun Favorable 32%	Early warning	Perusahaan menangkap kritik dan saran (feedback) dari supplier dan pelanggan untuk meningkatkan layanan
SL-3	Favorable 65%	Nurture	Tersedia portal intranet untuk mendapatkan dan mempublikasikan Best Practice atau berbagi pembelajaran di dalam organisasi

Figure 18. Critical Indicators - Shared Learning

5) The results of Project Retrospect Dimensions shown in figure 19 to 21.





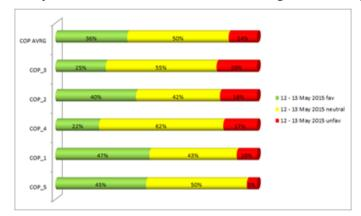
No Quest	PR Questions	Code	average	for	neutral	unfas
30	Apakah di setiap rapat penting direkam suara atau video sehingga rekaman tersebut dapat dimanfaatkan untuk pembelajaran di proyek berikutnya?	PR_5	4,4	32%	40%	28%
29	Apakah laporan akhir/penutupan proyek secara teratur dibuat sebagai tahap akhir dari pengelolaan proyek?	PR_4	5,1	43%	45%	12%
26	Apakah perusahaan memandang setiap aktivitas bisnis, operasional, dan lainnya tidak saling terkait (pilih skor 1)? Atau perusahaan memandangnya sebagai kegiatan yang saling terhubung dan merupakan satu keiatuan (pilih skor 7)? Atau diantaranya (pilih skor 2-6)?		5,3	50%	43%	7%
28	Dalam setiap fase proyek, apakah tim meluangkan waktu untuk merefleksikan bagaimana fase itu berjalan dan bagaimana meningkatkan kualitas fase berikutnya?	PR_3	5,1	37%	58%	5%
27	Apakah pembelajaran dari masa lalu harus dan selalu menjadi pedoman di seluruh perusahaan? (Contoh: Melihat dokumen proyek serupa di masa lalu sebelum memulai proyek baru}	PR_2	5,4	53%	42%	5%
	Total Average		5.1	43%	46%	1176

Figure 20. Question and Response Project Retrospect

Code	Analisis	Potensi Pengembangan dan Perbaikan	Indikator
PR-5	Moderately Unfavorable (28%)	Some Improvement Needed	Di setiap rapat penting direkam suara atau video sehingga rekaman tersebut dapat dimanfaatkan untuk pembelajaran di proyek berikutnya
PR-4	So-so namun Fovorable 43 %	Early warning	Laporan akhir/penutupan proyek secara teratur dibuat sebagai tahap akhir dari pengelolaan proyek
PR-1	So-so namun Favorable 50%	Potensi pengembangan	Perusahaan memandang setiap aktivitas bisnis, operasional, dan lainnya tidak saling terkait (pilih skor 1)? Atau perusahaan memandangnya sebagai kegiatan yang saling terhubung dan merupakan satu kesatuan (pilih skor 7)? Atau diantaranya (pilih skor 2-6)
PR-3	So-so namun Early warning Favorable 37%		Setiap fase proyek, apakah tim meluangkan waktu untuk merefleksikan bagaimana fase itu berjalan dan bagaimana meningkatkan kualitas fase berikutnya
PR-2	So-so namun Fovorable 53%	Potensi pengembangan	Pembelajaran dari masa lalu harus dan selalu menjadi pedoman di seluruh perusahaan? (Contoh: Melihat dokumen proyek serupa di masa lalu sebelum memulai proyek baru)

Figure 21. Critical Indicators - Project Retrospect

6) Dimensions Community of Practice Results are shown in Figure 22 to Figure 24



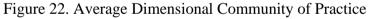




Figure 23. Community of Practice Questions and Responses



Code	Analisis	Potensi Pengembangan dan Perbaikan	Indikator
COP-3	So-so namun Favorable 25 %	Early warning	Komunitas atau fungsi khusus yang memeriksa, menganalisa, dan memvalidasi informasi baru yang didapatkan organisasi? Sehingga informasi tersebut valid dan bukan sekedar wacana
COP-2	So-so namun Favorable 40%	Early warning	Apakah perusahaan secara aktif mendukung jejaring/ komunitas yang bertujuan untuk kolaborasi strategis? (contoh: sebulan sekali diadakan pertemuan antar site)
COP-4	So-so namun Favorable 22%	Early warning	Ada banyak kesempatan dimana para karyawan dari fungsi/divisi yang berbeda saling bertemu untuk berbagi pengetahuan dan berinovasi
COP-1	So-so namun Fovorable 47%	Potensi pengembangan	Tim lintas fungsi sering dibentuk untuk mengatasi tantangan bisnis tertentu
COP-5	So-so namun Favorable 45%	Potensi pengembangan	Kegiatan Benchmarking terkait proses bisnis di ANTAM

Figure 24. Critical Indicators - Community of Practice

7) The results shown in the picture Dimension Technology Figure 25 to 27.

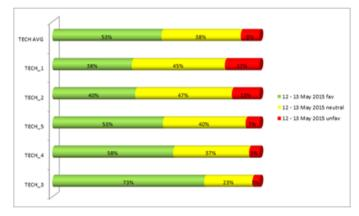


Figure 25. Average Dimension Technology

No_Quest	TECH_Questions	Code	average	fav	neutral	unfav
41	Apakah karyawan dapat dengan mudah mengakses perpustakaan? (Perpustakaan fisik maupun virtual/ e- library)	TECH_1	4,9	38%	45%	17%
42	Apakah informasi yang diberikan ANTAM kepada pegawai, pemasok dan pelanggan aktual?	TECH_2	5,0	40%	47%	13%
45	Apakah teknologi yang menghubungkan karyawan antar lokasi berbeda sudah cukup memenuhi kebutuhan? (contoh: email, video conference, software kolaborasi, dsb.)	TECH_S	5,4	53%	40%	7%
44	Apakah database yang digunakan ANTAM dapat dipercaya dan dapat diandalkan serta dipelihara/di- update secara rutin?	TECH_4	5,4	58%	37%	5%
43	Apakah ANTAM mempunyai intranet atau database yang berisikan kebijakan, prosedur dan proses kerja?	тесн_з	5,8	73%	23%	3%
	Total Average		5,3	53%	38%	9%

Figure 26. Question Technology and Response

Code	Analisis	Potensi Pengembangan dan Perbaikan	Indikator			
TECH-1	So-so namun Favorable 38 %	Early warning	Karyawan dapat dengan mudah mengakses perpustakaan? (Perpustakaan fisik maupun virtual/e-library)			
TECH-2	So-so namun Favorable 40 %	Potensi pengembangan	Informasi yang diberikan ANTAM kepada pegawai, pemasok dan pelanggan aktual			
TECH-5	So-so namun Favorable 53%	Potensi pengembangan	Teknologi yang menghubungkan karyawan antar lokasi berbeda sudah cukup memenuhi kebutuhan? (contoh: email, video conference, software kolaborasi, dsb.)			
TECH-4	Moderately Favorable 58%	Enhance	Database yang digunakan ANTAM dapat dipercaya dan dapat diandalkan serta dipelihara/di-update secara rutin			
TECH-3	Favorable 73%	Nurture	ANTAM mempunyai intranet atau database yang berisikan kebijakan, prosedur dan proses kerja			

Figure 27. Critical Indicators - Technology

8) The results shown in the picture Dimension Strategy Figure 28 to 30.

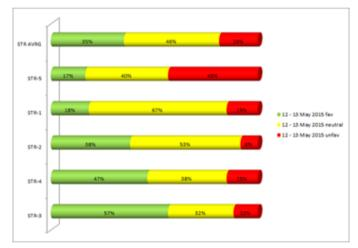


Figure 28. Average Dimension Strategy

No_Quest	STR_Questions	Code	average	fav	neutral	unfav
5	Apakah ANTAM mengukur pengetahuan sebagai aset dalam nilai satuan uang atau pangsa pasar? (Contoh: data penambangan di site A tidak dipublikasikan secara cuma-cuma kepada publik, namun dijual)	STR-5	3,7	17%	40%	43%
1	Apakah ANTAM memiliki rencana yang jelas terkait pengelolaan pengetahuan perusahaan untuk mendukung strategi perusahaan dalam rangka mencapai Visi?		4,6	18%	67%	15%
2	Apakah Anda mengetahui cara memanfaatkan pengetahuan yang Anda miliki untuk meningkatkan kinerja serta menciptakan nilai bagi perusahaan?		5,1	38%	53%	8%
4	Apakah ANTAM mengembangkan strategi, sistem dan prosedur (SOP) untuk pengelolaan pengetahuan perusahaan (Knowledge Management)?	STR-4	5,0	47%	38%	15%
3	Apakah ANTAM sudah menunjuk seseorang untuk bertanggung jawab mengelola pengetahuan perusahaan (Knowledge Management)?	STR-3	5,3	57%	32%	12%
	Total Average		4,7	35%	46%	19%

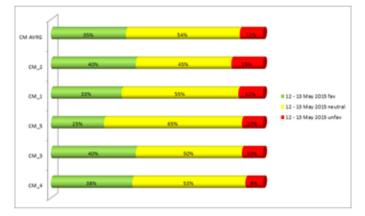
Figure 29. Questions and Response Strategies

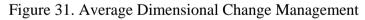


Code	Analisis	Potensi Pengambangan dan Perbeikan	Indikator
STR-5	Very unfovorable (43%)	Urgent action needed	ANTAM mengukur pengetahuan sebagai aset dalam nilai satuan uang atau pangsa pasar
STR-1	So-so namun Fovoroble terendah kedua (18%)	early warning	ANTAM memiliki rencana yang jelas terkait pengelolaan pengetahuan perusahaan untuk mendukung strategi perusahaan dalam rangka mencapai Visi
STR-2	5o-so namun Fovoroble terendah ketiga (38%)	early warning	Karyawan mengetahui cara memanfaatkan pengetahuan yang Anda miliki untuk meningkatkan kinerja serta menciptakan nilai bagi perusahaan
STR-4	So-so namun Favorable terendah keempat (47%)	Potensi pengembangan (Strength), eorly worning	ANTAM mengembangkan strategi, sistem dan prosedur (SOP) untuk pengelolaan pengetahuan perusahaan (Knowledge Management)
STR-3	Moderately favorable	Enhance	ANTAM sudah menunjuk seseorang untuk bertanggung jawab mengelola pengetahuan perusahaan (Knowledge Management)

Figure 30. Critical Indicators - Strategy

9) Dimensional Change Management results shown in Figure 31 to 33.





No_Quest	CM_Questions	Code	average	fav	neutral	unfa
37	Apakah 'berperilaku mau berbagi pengetahuan' terdapat dalam Job Description? Atau dalam program pengembangan kepemimpinan atau program perencanaan suksesi?	CM_2	5,0	40%	45%	159
36	Apakah ANTAM memiliki program untuk mendorong karyawan belajar secara mandiri, berinovasi dan saling berbagi pengetahuan?	см_1	5,0	33%	55%	329
40	Apakah ANTAM mengetahui pengetahuan apa saja yang merupakan aset bagi perusahaan? Dan, apakah ANTAM mempunyai kebijakan untuk melindunginya?	CM_5	4,8	25%	65%	109
38	Apakah fungsi pengelola pengetahuan (Knowledge Management) terdefinisikan atau diadakan di ANTAM?	см_з	5,1	40%	50%	10)
39	Apakah karyawan dievaluasi melalui review kinerja atau diberi imbalan berdasarkan beberapa dari KPI berikut: berbagi pembelajaran atau keahlan, berinovasi, belajar dari keberhasilan dan kegagalan?	CM_4	5,1	38%	53%	89
	Total Average	-	5,0	35%	54%	113

Figure 32. Change Management and Response Questions

Code	Analisis	Potensi Pengembangan dan Perbaikan	Indikator				
CM-2	So-so namun Favorable 40 %	Potensi pengembangan	"berperilaku mau berbagi pengetahuan" terdapat dalam Job Description? Atau dalam program pengembangan kepemimpinan atau program perencanaan suksesi				
CM-1	So-so namun Favorable 33 %	Early warning	ANTAM memiliki program untuk mendoro karyawan belajar secara mandiri, berinov dan saling berbagi pengetahuan				
CM-5	So-so namun Favorable 25%	Early warning	ANTAM mengetahui pengetahuan apa sa yang merupakan aset bagi perusahaan? Da apakah ANTAM mempunyai kebijakan untu melindunginya				
CM-3	So-so namun Fovorable 40%	Potensi pengembangan	Fungsi pengelola pengetahuan (Knowledge Management) terdefinisikan atau diadakan di ANTAM				
CM-4	So-so namun Favorable 38%	Potensi pengembangan	Karyawan dievaluasi melalui review kin atau diberi imbalan berdasarkan beber dari KPI berikut: berbagi pembelajaran a keahlian, berinovasi, belajar dari keberhas dan kegagalan				

Figure 33. Critical Indicators - Change Management

The spread of the measurement results can be seen in the radar diagram as shown in Figure 34.

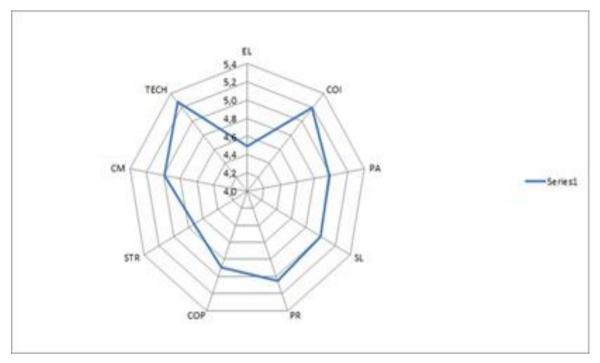


Figure 34. Radar diagram of 9 dimension

Recommendations from the survey readiness of KM in ANTAM particularly in the Directorate of Human Resources can be seen in Figure 35.



What is the top current issue in the company	What initiatives identified that could be addressed to overcome the issues	What are the benefits of implementing the initiatives	What are the challenges of implementing the initiatives	Who are the people needed to implement the initiatives	What are the resources needed to implement the initiatives	When do we need to implement the initiatives
Pengembangan fasilitas knowledge monogement merujuk pada Ringkasan Eksekutif Arah Strategis 2030 BAB IV Pengembangan Modal Dasar Korporasi Halaman 23	Pengembangan dasar- dasar Knowledge Enterprise	Budaya dan kepemimpinan perusahaan adalah dasar untuk membangun knowledge enterprise	Values, Role Modelling, Alligning Strategi Pengetahuan & Strategi Bisnis, Information System Development, Rewords	PIC: VP L&D, VP OED Sponsor : HR Director Target Participant: OED, LD, HRM, CSD, Subject Matter Experts	CoP, Meeting Room Presentation tools	Preparation: Juni - Juli 2015 Nick Off: Agustus 2015 Implementation: September 2015
	Pengembangan Pengetahuan dengan model 9 kompetensi pengetahuan	Knowledge Azzet creation	EL. Col. PA. SL. PR. CoP	PIC: VP L&D. VP OED Sponsor : HR Director Target Participant: OED. LD. HRM. CSD. Subject Matter Experts	CoP, Meeting Room Presentation tools, Training	Preparation: Juni - Juli 2015 Nick Off: Agustus 2015 Implementation: September 2015
	KM outcomes chanelling	Hasil-hasil KM bisa langsung diras akan oleh perus ahaan	a) Inisiatif Col & CoP selaras dengan GKM/ SS/TPA b) Inisiatif Breakthrough melalul: LB. LD. LA c) Mentransfer pengetahuan serior	PIC: VP L&D. VP OED Sponsor : HR Director Target Participant: OED. LD. HRM CSD. Subject Matter Experts	CoP. Meeting Room Presentation tools	Preparation: Juni - Desember 2015 Nick Off: Januari 2016 Implementation: Februari 2016
	Menghasilkan nilai Perusahaan dari Proses KM	Hasil-hasil KM bisa langsung dirasakan oleh perus ahaan	Ukuran-ukuran keberhasilan dari inisiatif KM	PIC: VP L&D. VP OED Sponsor : HR Director Target Participant: OED. LD. HRM OED. LD. HRM CSD. Subject Matter Experts	CoP, Meeting Room Presentation tools	Preparation: Juli – Desember 2016 Nick Off: Januari 2017 Implementation: Februari 2017

Figure 35. Recommended readiness measurement results KM

IV. CONCLUSIONS

- 1. Methods of measuring the readiness of KM with methods 9 competencies able to identify systematically the needs of a knowledge-based organization.
- 2. The technique can be applied in ANTAM, Subsidiary ANTAM.
- 3. Recommended the implementation of KM done gradually by defining the KM strategy aligned with business strategy in ANTAM.
- 4. Development Roadmap KM ANTAM can guide the development of the KM systematically.

References

[1] Dunamis, "Modul Knowledge Management Certification, Dunamis Public Program", 2015. (references)